

# Помощна информация за употреба на студентски акаунт в СУСИ

СУСИ значи Софийски университет – Студентска Информация

Това е административната електронна система на СУ

## Какво е препоръчително да знаете:

[Адрес за достъп](#)

[Потребителско име и парола – получаване.](#)

[За какво друго се използват потребителското име и парола](#)

[Как да се свържете с администратор](#)

[Защо има различни начини за влизане в студентските акаунти](#)

[Какво съдържа акаунта на всеки студент](#)


[Как се избират дисциплини](#)

[Как се сменя парола](#)

[Какви други опции има в СУСИ](#)

Адресът за достъп до системата е: <https://susi.uni-sofia.bg>

За достъп до системата използвайте своя предпочитан браузър от компютър, който има връзка с интернет. След като е направена връзка със системата се появява **меню, изискващо име и парола.**



Софийски Университет  
"Св. Климент Охридски"  
Информационна система

**Вход в системата**

Име:

Парола:

© 2003 СУ "Св. Климент Охридски"  
Designed and powered by BSH Ltd

## Потребителско име и парола

Потребителско име и парола студентът получава при записването си във Факултета.

Можете да проверите своето потребителско име [тук](#), а паролата при първо влизане е Вашето ЕГН.

Ако имате проблеми при влизането пишете на Зорница Ангелова – администратор на СУСИ ([zangelova@phls.uni-sofia.bg](mailto:zangelova@phls.uni-sofia.bg)).

ВНИМАНИЕ: задължително посочвайте трите си имена, специалност (задочна или редовна форма - при наличие на 2 форми и специалист или неспециалист, когато става въпрос за магистри), а така също факултетен номер. Препоръчително е да укажете и какъв проблем имате ;)

## За какво друго се използват потребителското име и парола?

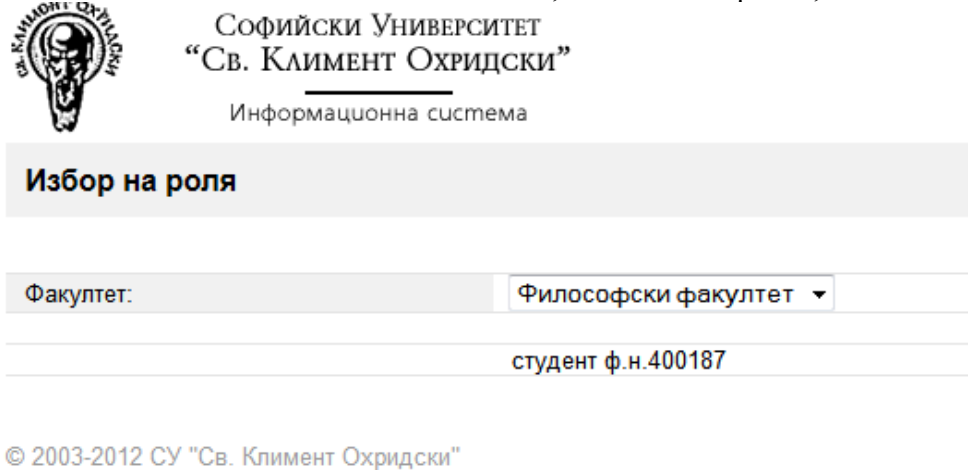
Всеки студент може да влезе в системата за електронно обучение (МУДЪЛ) и в сайта на СУ с потребителското си име и парола от СУСИ. Кандидатстването за настаняване и всички проверки (за стипендии, здравно осигуряване и др.) са обвързани с това потребителско име и парола.

Щом влезете в СУСИ за първи път, системата ще изиска да [промените паролата си](#). Промяна може да се прави и в по-късни етапи на употреба. С една и съща парола влизате в СУСИ, МУДЪЛ и сайта на СУ. Ако я смените в СУСИ, сменили сте я и за останалите системи.

## Защо има различни начини за влизане в студентските акаунти

При записването си в бакалавърска степен всеки студент получава акаунт. Ако се прехвърли в друга специалност – получава нов, като запазва своя достъп и до предишния, ползвайки едни и същи потребителско име и парола. При следващо обучение (магистър) се получава още един акаунт. Паролата и потребителското име се запазват.

След успешно влизане в системата се попада в меню, подобно на фиг. 1,



СоФИЙСКИ УНИВЕРСИТЕТ  
“Св. КЛИМЕНТ ОХРИДСКИ”  
Информационна система

**Избор на роля**

Факултет: Философски факултет ▾

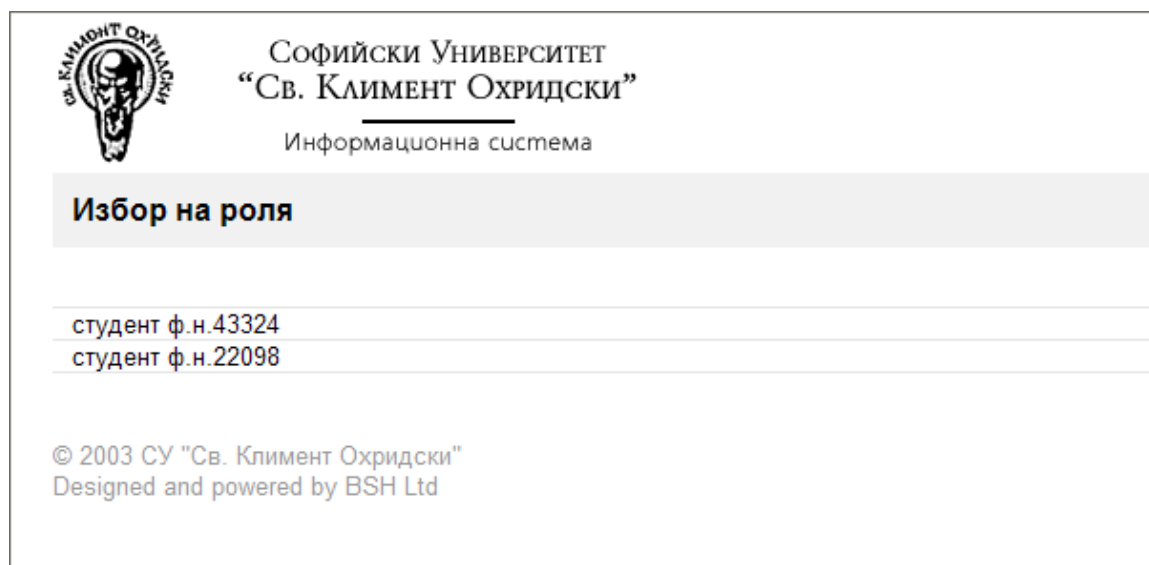
студент ф.н.400187

© 2003-2012 СУ "Св. Климент Охридски"

фиг.1

ако студентът е учил последователно или едновременно в два различни факултета.

Ако е регистриран в даден факултет с повече от един факултетен номер (такъв е случая с голяма част от магистрите, които преди да станат магистри са били студенти в бакалавърска степен в СУ), тогава менюто прилича на фиг. 2



СоФИЙСКИ УНИВЕРСИТЕТ  
“Св. КЛИМЕНТ ОХРИДСКИ”  
Информационна система

**Избор на роля**

студент ф.н.43324

студент ф.н.22098

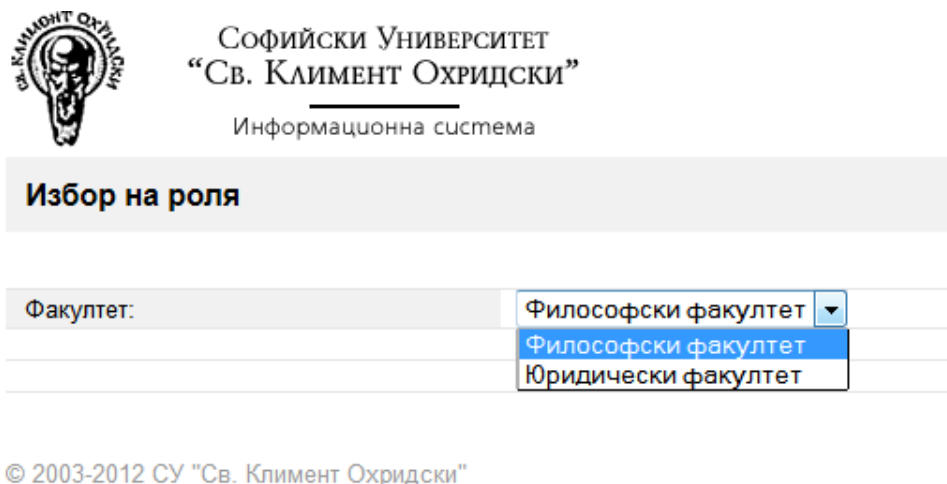
© 2003 СУ "Св. Климент Охридски"  
Designed and powered by BSH Ltd

фиг. 2

В този случай казваме, че студентът има повече от една **роля** в информационната система, като всяка от тях е посочена на отделен ред.


За да влезе, студентът трябва да избере желаната роля, кликвайки върху съответния факултетен номер..

Ако е учил в различни факултети, студентът избира между факултети (фиг. 3)



фиг.3

След избиране на факултет, кликвайки върху факултетния номер студентът следва да премине към фиг. 4



фиг. 4

### Какво съдържа акаунта на всеки студент

- 1 - име на съответния студент
- 2 - факултетен номер
- 3 - учебен план
- 4 - курс и група (всички действащи студенти от ФФ за СУСИ са 1-ва група, предстои това да се промени)
- 5 - активен период – показва текущата учебна година и семестър
- 6 - Опцията [Сообщения](#) – локална поща
- 7 - Опцията [Справки](#) – дава информация за Вашия статут
- 8 - Опцията [Невзети изпити](#) – позволява да проверите какви изпити не сте взели
- 9 - Опцията [Смяна на парола](#) – сменя паролата

10 - Опцията Помощ– получава се актуалната версия на настоящата помощна информация

11 - Опцията Изход – изход от системата

На горното меню не присъства [Записване за изборни дисциплини](#) – тази услуга е видима само в периодите, когато има кампании за записване на изборни дисциплини.

Първите пет елемента показват отделните характеристики с които е регистриран студента. Той трябва много внимателно да следи, дали те отговарят на неговите очаквания, защото от тях съществено зависи поведението на системата. На третия ред е дадено съкратеното име на учебния план на студента и в скобите знаци, които посочват допълнителни характеристики на учебния план:

- първият знак е **р** (за редовно обучение) или **з** (за задочно обучение)
- вторият знак е **м** (за магистърска степен) или **б** (за бакалавърска степен);
- следващите знаци (ако присъстват) е **с** (за специалисти) или **нс** (за неспециалисти)

Групата отбелязана с **5** показва *активния период*, за който ще се отнасят извършваните дейности.

## Съобщения

Може да се разгледат *Входящи съобщения* и *Изходящи съобщения*. Отбелязани съобщения могат да се изтрият.

Информационна система  
Философски факултет

1 2 3

• Входящи съобщения • Изходящи съобщения • Ново съобщение

Входящи съобщения

✕ Изтрий | ✉ Препрати

10 11

8	4	Относно 5	Дата 6	Размер 7
<input type="checkbox"/>	✉ Симеон Николаев Маринов	Zapisane za izborni disciplini	20.5.2013 г. 14:42:01	826 B
<input type="checkbox"/>	✉ Лилия Викторова Елицина	Re: Re: Re: Записан сте за дисциплината	20.5.2013 г. 14:31:26	437 B
<input type="checkbox"/>	✉ Лилия Викторова Елицина	Re: Записан сте за дисциплината	20.5.2013 г. 13:57:51	745 B

Отделните елементи на „Съобщения” са:

**1 - Входящи съобщения**

**2 - Изходящи съобщения**

**3 - Ново съобщение**

**4 - Подател**

**5 - Относно**

**6 - Дата**

**7 - Размер**

**8 - Чек-бокс**

**10 - Опция за триене**

**11 - Опция за препращане**

При избор на *Ново съобщение* се преминава към **екран 1**. В поле *Относно* се посочва предназначението на съобщението. В текстовото поле под него се пише пълния текст на съобщението.

Информационна система  
Философски факултет

• Входящи съобщения • Изходящи съобщения • Ново съобщение

Ново съобщение

✉ Изпрати | ✕ Изчисти

До: Избери адрес

Относно:

**екран 1**

Посочването на адресите (един или група) за които е предназначено писмото става с избор на *Избери адрес*. Преминава се към **екран 2**

**избор на адрес**

[Назад към писмото](#)

Име или ключова дума:

Тип на търсения потребител:

Факултет:

Учебен план:

Текуща учебна година:

Курс:

Група:

**екран 2**

В полето „Име или ключова дума” може да се въведе и част от име. При избиране на *Търси* ще се покажат всички имена, които съдържат текста. От тях се избира желаното (желаните). С Останалите полета може да се посочи филтър, който се удовлетворява от група потребители. След избиране на *Търси* се предлагат всички потребители, които удовлетворяват филтъра. Например за :

*Тип на потребителя:* работа със студенти – това е някои от инспекторите от отдел студенти или администраторите на СУ, които следят процедурите

*Факултет:* Съответния факултет

*Учебен план:* посочватے план, ако търсите студент

*Текуща учебна година:*

*Курс:*

При избор на *Търси*, ще получим нещо от вида на **екран 3**:

**Съобщения**

• Входящи съобщения • Изходящи съобщения • **Ново съобщение**

**Избор на адрес**

[Назад към писмото](#)

Име	Факултет	Специалност	Курс	Група	
Гая Иванова Бърдарова	ФМИ	Електронно обучение/редовно/Магистър/неспециалисти	курс 1	група 1	<input type="checkbox"/>
Диана Страхилова Петрова	ФМИ	Електронно обучение/редовно/Магистър/неспециалисти	курс 1	група 1	<input type="checkbox"/>
Мая Радославова Павлова	ФМИ	Електронно обучение/редовно/Магистър/неспециалисти	курс 1	група 1	<input type="checkbox"/>
Таня Тенчева Заякова	ФМИ	Електронно обучение/редовно/Магистър/неспециалисти	курс 1	група 1	<input type="checkbox"/>
					Избери всички <input type="checkbox"/>

**Ново търсене**

Име или ключова дума:

Тип на търсения потребител:

Факултет:

Учебен план:

Текуща учебна година:

Курс:

Група:

**екран 3**

В получения списък се маркират квадратчетата след желаните получатели на съобщението и се избира *Назад към писмото*. Избраните потребители на системата се преписват в полето *До* на писмото и остава да се избере *Изпрати* за да се изпрати писмото.

**ВНИМАНИЕ ПОЛЗВАЙТЕ ДОЛНИЯ БУТОН „ИЗПРАТИ”** (в някой случаи, при по-специфични настройки, горният изпраща празно съобщение)

## Невзети изпити

Преминува се към екран със списък от дисциплините, които се водят на студента но за тях още не е внесена оценка. Дисциплините попадат в списъка когато са:

- описани в учебния план на студента като задължителни през семестри, които или са преминавали, или са за актуалния семестър;
- записани като изборни.

ВЪЗМОЖНО СЪСТОЯНИЕ НА ТОЗИ СПИСЪК:

Списък от невзети изпити						
Списък от невзети изпити						
Печат   Прати по ел. поща						
Факултет	Предмет	Тип	Лектор	Тип изпит	Семестър	
ФФ	Трудова психология	З	Веселина Антонова Русинова	Изпит	2010/2011 летен, магистри	Заявка за изпит
ФФ	Потребителско поведение	З	доц. д-р Анелия Петрова Спасова	Изпит	2010/2011 летен, магистри	Заявка за изпит
ФФ	Експеримент и дизайн на психологическото изследване	З	доц. д-р Капоян Валентинов Харалампиев	Изпит	2011/2012 зимен, магистри	Заявка за изпит
ФФ	Мениджърски умения и компетентност	И	доц. д-р Емилия Борисова Алексиева	Изпит	2010/2011 зимен, магистри	Заявка за изпит
ФФ	Реклама	З	доц. д-р Анелия Петрова Спасова	Изпит	2011/2012 зимен, магистри	Заявка за изпит
ФФ	Комуникации и връзки с обществеността	З	доц. д-р Анелия Петрова Спасова	Изпит	2011/2012 зимен, магистри	Заявка за изпит

Ето някои коментари за информацията в колоните, която до голяма степен е ясна:

**Факултет** – това обикновено ще е факултета от който е студента, но системата позволява да се запишат като изборни и факултативни дисциплини от други факултети;

**Предмет** – Име на дисциплината, което е връзка към нейното описание. Ако изберем тази връзка ще се получи нещо подобно

Дисциплина	
Назад към списъка	
Дисциплина:	Архитектура на софтуерни системи
Кратко име на дисциплината:	Арх. на софт. системи
Преподавател:	доц. д-р Силвия Христова Илиева; Валентин Николаев Павлов
Уеб страница:	
Тип на изпита:	Изпит
Анотация:	
Конспект:	
Съобщения   Справки   Невзети изпити   Смяна на парола   Записване за изборни дисциплини	
© 2003 Софийски университет "Св. Климент Охридски" Designed and powered by BSH Ltd	

Интересни елементи на това описание (когато са въведени) могат да бъдат:

- Уеб страница** – връзка към уеб старница на дисциплината;
- Анотация** – кратка анотация на дисциплината;



- **Конспект** – връзка към файл, който би трябвало да съдържа конспекта на дисциплината;
- **Преподавател** – това е списъкът от всички преподаватели, които участват в преподаването на дисциплината. Когато в системата е въведен e-mail адрес за преподавател, то неговото име на това място е оцветено и избирането му води до възможност да се изпрати писмо.

**Тип** – посочва какъв е типа на дисциплината: **З** - Задължителна, **И** - Изборна, **Ф** - Факултативна

**Лектор** – името на титуляра на дисциплината. Най-често това е преподавателя, който чете лекциите.

**Тип изпит** – посочва предвидената форма за приключване/оценяване на дисциплината: Изпит, Текуща оценка, Проект, ....

**Семестър** – семестърът през който е била четена дисциплината.

*Има опция и заявка за изпит, която се праща на администратор от отдел студенти, ако изпитът не е взет в съответната сесия.*

## Смяна на парола

---



СОФИЙСКИ УНИВЕРСИТЕТ  
“СВ. КЛИМЕНТ ОХРИДСКИ”  
Информационна система

### Промяна на парола при първо влизане в системата

Сегашна парола:	<input type="password"/>	<input type="password"/>
Нова парола:	<input type="password"/>	<input type="password"/>
Потвърждение на нова парола:	<input type="password"/>	<input type="password"/>

Смени парола

Желаната нова парола на потребителя трябва да бъде въведена по един и същи начин в полетата *Нова парола* и *Потвърждение на нова парола* и след това да се избере *Смени парола*.

Ако паролата удовлетворява изискванията за парола в системата и ако е въведена по един и същи начин в двете полета ще се получи съобщение за успешна смяна.

Изискванията за парола (в момента) са:

- трябва да е от поне 7 знака;
- трябва да съдържа и цифри, и малки букви, и големи букви.
- Внимание! Кликнете върху „Смени парола”, защото натискането на Enter няма да доведе до извършване на смяната!

Ако имате проблем с паролата, забравили сте я или нещо не Ви е ясно – обърнете се към администратор

**ВНИМАНИЕ:** задължително посочвайте трите си имена, специалност (задочна или редовна форма - при наличие на 2 форми и специалист или неспециалист, когато става въпрос за магистри), а така също факултетен номер. Препоръчително е да укажете и какъв проблем имате ;)

## Справки

 <p>Софийски Университет "Св. Климент Охридски" Информационна система Философски факултет</p>	Помощ   Изход Студент: Зорница Стоянова Ангелова
<a href="#">Съобщения</a> <a href="#">Справки</a> <a href="#">Невзети изпити</a> <a href="#">Смяна на парола</a>	
Справки   Активен период: 2012/2013 летен, магистри	
Списък на изпитите, за които съм включен в протокол Оценки, кредити и хорариуми по семестри Кредити от взети/невзети изпити по категории Списък на всички изборни дисциплини	<ul style="list-style-type: none"><li>• Разпис по дни и часове</li><li>• Учебен план</li><li>• Данни за мен</li><li>• Здравно осигуряване</li><li>• Записани изборни дисциплини, кредити</li></ul>
Съобщения   Справки   Невзети изпити   Смяна на парола	
© 2003-2012 Софийски университет "Св. Климент Охридски"	

Ето списъкът от справките:

- [Списък от изпити, за които съм включен в протокол](#)
- Оценки, кредити и хорариуми по семестри – прилича на академична справка.
- [Кредити и хорариуми от взети/невзети изпити по семестри](#)
- Кредити от взети/невзети изпити по категории – прилича на предходната
- [Списък на всички изборни дисциплини](#)
- Разпис по дни и часове (още не е активна опция)
- [Учебен план](#)
- [Данни за мен](#)
- [Здравно осигуряване](#)
- [Записани изборни дисциплини, кредити](#)

## Справки - Списък на всички изборни дисциплини

Изборни дисциплини		
Печат    Прати по ел. поща		
Семестър:	2006/2007 летен, магистри	
Изборни дисциплини:	<input checked="" type="radio"/>	
Факултативни дисциплини:	<input type="radio"/>	
Само тези към моя учебен план - текущ семестър:	<input checked="" type="radio"/>	
Само тези към моя учебен план - останали:	<input type="radio"/>	
Само тези извън моя учебен план:	<input type="radio"/>	
Име	Преподавател	Вид на изпита
Datawarehousing(СофТех(рм))	Цветелина Николова Мечкарова	Текуща оценка
Аспектно ориентирано проектиране и програмиране(СофТех(рм))	Александър Бойчев Колев	Текуща оценка
Компонентно ориентирани софтуерни технологии(СофТех(рм))	доц. д-р Силвия Христова Илиева	Изпит
Програмиране на Java сървърни приложения(СофТех(рм);РСИМТ(рм))	доц. д-р Боян Паскалев Бончев	Изпит
Програмиране на Интернет приложения(СофТех(рм))	ст.н.с. д-р Васил Тодоров Василев	Изпит
Софтуерни технологии 2 (Гъвкави методологии за разработване на софтуер)(СофТех(рм))	доц. д-р Силвия Христова Илиева	Изпит
Софтуерни шаблони за проектиране(СофТех(рм))	доц. д-р Боян Паскалев Бончев	Изпит
Управление на софтуерна фирма(СофТех(рм))	доц. д-р Румен Василев Николов	Текуща оценка

Списъкът (при настоящата версия на системата) съдържа дисциплини от активния семестър на студента. Той е посочен в реда **Семестър** (примерният е от 2006/2007 летен, магистри – архивен) и не може да се променя от студента.

Набора от дисциплини, които се показват зависи от избора в двете групи от радио-бутони.

Първата група дава възможност да се избере измежду

- **Изборни дисциплини**
- **Факултативни дисциплини**

Втората група дава възможност да се избере измежду

- **Само тези към моя учебен план – текущ семестър**
- **Само тези към моя учебен план – останали**
- **Само тези извън моя учебен план**

Комбинацията от посочените два радиобутона определя предлагания списък. Комбинацията която се показва по подразбиране е за **Изборни дисциплини + Само тези към моя учебен план** и на екран 1 е показана една такава възможност.

Така изглежда резултатът за същия студент, когато се избере комбинацията **Изборни дисциплини + Само тези извън моя учебен план**, разбира се на илюстрацията се вижда само част от резултата, защото изборните дисциплини, които се предлагат извън конкретен учебен план почти винаги ще е многократно по-голям.

**Изборни дисциплини**

Печат | Прати по ел. поща

Семестър: 2006/2007 летен, магистри

Изборни дисциплини: ☒

Факултативни дисциплини: ☐

Само тези към моя учебен план - текущ семестър: ☐

Само тези към моя учебен план - останали: ☐

Само тези извън моя учебен план: ☒

Факултет:

Име	Преподавател	Вид на изпита
ASP програмиране(ИИ(рмс))	доц. д-р Павел Илиев Павлов	Изпит
Designing a Microsoft Active Directory and Network Infrastructure(ИС(рмс);ИС(рмс))	ст.ас. ГЕОРГИ ИВАНОВ ГЕОРГИЕВ	Изпит
Implementing Microsoft Internet Security and Acceleration Server(ИС(рмс);ИС(рмс))	ст.ас. ГЕОРГИ ИВАНОВ ГЕОРГИЕВ	Изпит
Managing and Maintaining a Microsoft Windows Server Environment(ИС(рмс))	ст.ас. ГЕОРГИ ИВАНОВ ГЕОРГИЕВ	Изпит
Planning, Implementing and Maintaining a Microsoft Active Directory Infrastructure(ИС(рмс);ИС(рмс))	ст.ас. ГЕОРГИ ИВАНОВ ГЕОРГИЕВ	Изпит
WAP&WML&XHTML(ИС(рмс);ИС(рмс);РСИМТ(рм);ИИ(рмс))	доц. д-р Васил Георгиев Цунчев	Изпит
Автомати над безкрайни обекти(ЛиА(рм))	проф. д.м.н Иван Николаев Сосков	Изпит
Администрация и разработка на приложения за IBM DB2 UDB(ИС(рмс);ИС неспец.)	доц. д-р Калинка Михайлова Каполянова	Изпит
Алгебрична теория на числата(ММФ(рм))	гл.ас. д-р Борис Василев Коцев	Изпит
Алгоритми и структури от данни(ЛиА(рм))	Георги Маринов Георгиев	Изпит
Анализ, моделиране и проектиране на информационни системи(ИС(рмс);ИИ(рмс))	доц. д-р Калинка Михайлова Каполянова	Изпит

Много полезна е и комбинацията **Изборни дисциплини + Само тези към моя учебен план – останали**. Това ще даде списък от изборни дисциплини, които се предлагат през текущия семестър и те са свързани с дисциплини от моя учебен план, но тези дисциплини не са от семестъра на обучение в който съм в момента (т.е. или са от минали или от бъдещи семестри). Много често обаче тази информация се ползва погрешно. Записване за дисциплини, които не са във Вашия семестър е допустимо **НО СЕ ИЗВЪРШВА**

- След консултация с отдел студенти – за наваксване на условни изпити
- Когато взимате 2 години за една
- Когато сте били по Еразъм и наваксвате недостигащи кредити от предходен семестър.

Информацията в колоните на списъка:

**Име** – Име на дисциплината, което е връзка към описанието ѝ. След името в скоби са изброени съкратените имена на учебните планове за които се предлага тази дисциплина. В скоби след името на учебния план са посочени допълнителни спецификации на учебния план (**Редовно/Заочно, Магистри/Бакалаври, Специалисти/НеСпециалисти**). Предвижда се да се посочи и какъв е типа на дисциплината в съответния учебен план (**Задължителна, Изборна, Факултативна**)

**Преподавател** – преподавателя титуляр на дисциплината;

**Вид на изпита** – Изпит, Проект, Текуща оценка, ....

## Справки - Записани изборни дисциплини, кредити

Записани изборни дисциплини, кредити					
Печат   Прати по ел. поща					
Покажи дисциплините със статус:		всички			
Дисциплина	Статус	Кредити	Дата на записване	Удовл. изисквания	Дата на отказ
Datawarehousing	Колебая се	6	26.2.2007	да	
Правни аспекти	Твърдо решил	3	18.11.2006	да	
Представяне на проект	Твърдо решил	3	18.11.2006	да	
Програмиране на Java свързани приложения	Колебая се	6	26.2.2007	да	
Програмиране на Интернет приложения	Колебая се	6	26.2.2007	да	
Софтуерни шаблони за проектиране	Колебая се	6	26.2.2007	да	
Съвременни Markup езици	Твърдо решил	6	25.11.2006	да	

В конкретната справка, първата дисциплина (Datawarehousing) е от нова кампания, а останалите са от предишната (която не е била изтрита).

Това е изключително удобна и полезна справка - Предоставя списък от записаните дисциплини по време на кампанията за записване на изборни.

От падащото меню **Покажи дисциплините със статус** може да изберем да се покажат само дисциплини с конкретен статус. Например ако изберем статус **твърдо решил**, резултатът в конкретния случай ще изглежда по следния начин:

Записани изборни дисциплини, кредити					
Печат   Прати по ел. поща					
Покажи дисциплините със статус:		Твърдо решил			
Дисциплина	Статус	Кредити	Дата на записване	Удовл. изисквания	Дата на отказ
Правни аспекти	Твърдо решил	3	18.11.2006	да	
Представяне на проект	Твърдо решил	3	18.11.2006	да	
Съвременни Markup езици	Твърдо решил	6	25.11.2006	да	

Тази информация е достъпна както по време на *Кампанията за записване на изборни дисциплини*, така и след нея. Възможно е администраторът, който отговаря за провеждането на кампаниите, да изтрие запазената информация от проведена кампания преди стартиране на нова. Във Философски факултет тя се пази поне 2 семестъра.

В колоната **Дата на отказ** се посочва дата, когато преподавателя или администратора са отписали студента по някаква причина, например когато не удовлетворява изискванията или когато курсът няма да се чете (след като е бил обявен).

## Справки - Списък от изпити, за които съм включен в протокол

Преминва се към екран със списък от учебни дисциплини за които студентът попада *по право* в протокола за изпита. На **екран 1** е дадена част от едно възможно състояние на екрана:

Изпити, за които съм включен в протокол				
Печат   Прати по ел. поща				
Дисциплина	Тип	Изпитващ преподавател	Тип на изпита	Семестър
Архитектура на софтуерни системи	З	доц. д-р Силвия Христова Илиева	Изпит	2006/2007 зимен, магистри
Интегриране на разпределени обекти (Middleware)	З	доц. д-р Силвия Христова Илиева	Изпит	2006/2007 зимен, магистри
Обектно-ориентиран анализ и проектиране на софтуерни системи	З	доц. д-р Боян Паскалев Бончев	Изпит	2006/2007 зимен, магистри
Правни аспекти	И	Георги Георгиев Димитров	Текуща оценка	2006/2007 зимен, магистри

екран 1

Дисциплината може да е от активния семестър или от предходен семестър. В момента действащото правило е, че студент попада в протоколите за изпити, за дисциплини за които няма оценка и са от семестър до три години преди активния семестър.

**Дисциплина** - Името на дисциплината, което е връзка към нейното описание. В описанието на дисциплината има връзки (ако са създадени) към уеб-сайт на дисциплината, файл-конспект за дисциплината и кратка анотация.

**Тип** – типа на дисциплината: **З** – Задължителна, **И** – Изборна, **Ф** – Факултативна;

**Изпитващ преподавател** – името на преподавателя титуляр на дисциплината. Избирането на името (ще бъде направено) води до възможност да се изпрати e-mail до преподавателя;



**Тип на изпита** – начина за оценяване на дисциплината: Изпит, Текуща оценка, Проект, ...

**Семестър** – от който е изпита

## Справки - Кредити и хорариуми от взети/невзети изпити по семестри

Препреминава се към екран 1:

**Взети/невзети изпити, кредити, хорариуми по семестри**

 Печат |  Прати по ел. поща

**Справка за взети/невзети изпити**


Взети:

☐

Невзети:

☐

Учебна година:

Година 

**Покажи**

екран 1

(редът **Учебна година** ще отпадне)

В зависимост от избраните чек-боксове, след натискане на бутона **Покажи** ще се покажат дисциплините, които са водят на студента (задължителни или избирани) включително и за активния в момента семестър.

Ето трите възможни варианта за конкретен студент:

Само дисциплини за които има оценка (т.е. **Взети**):

Взети:

☒

Невзети:

☐

Покажи

Година: 2010/2011

Предмет	Преподавател	Тип	Взет	Оценка	ECTS	януарска сесия
Стратегически мениджмънт	проф. д-н Цветан Първанов Давидков	Задължителни	да	6.00	2	
Организационно развитие и управление на промяната	проф. д-н Снежана Евлогиева Илиева	Задължителни	да	4.00	2	
Икономическа психология	доц. д-р Аделия Петрова Спасова	Задължителни	да	6.00	6	
Социална психология	проф. д-н Крум Димитров Крумов	Задължителни	да	6.00	6	
Организационно поведение	проф. д-н Крум Димитров Крумов	Задължителни	да	6.00	6	
Управление на човешки ресурси	проф. д-н Крум Димитров Крумов	Задължителни	да	6.00	6	
Среден успех от положени изпити:					5,67	ECTS: 28

юнска сесия

Предмет	Преподавател	Тип	Взет	Оценка	ECTS	
Бизнесмедиация и управление на конфликтите в организацията	проф. д-н Крум Димитров Крумов	Задължителни	да	6.00	2	
Групова динамика	проф. д-н Крум Димитров Крумов	Избирани	да	6.00	2	
Обучение и развитие на персонала	проф. д-н Снежана Георгиева Грозданова	Задължителни	да	6.00	4	
Организационно консултиране	проф. д-н Снежана Евлогиева Илиева	Задължителни	да	6.00	6	
Организационна култура	проф. д-н Снежана Евлогиева Илиева	Задължителни	да	5.00	3	
Среден успех от положени изпити:					5,80	ECTS: 17

септемврийска сесия

Предмет	Преподавател	Тип	Взет	Оценка	ECTS	
Международен мениджмънт	Бистра Николова Боева	Задължителни	да	4.00	2	
Среден успех от положени изпити:					4,00	ECTS: 2

Семестър

зимен

летен

Среден успех от положени изпити за годината: 5,58

Сбор на кредити за годината: 47

Година: 2011/2012

Предмет	Преподавател	Тип	Взет	Оценка	ECTS	януарска сесия
Предприемачество и организационни иновации	проф. д-н Цветан Първанов Давидков	Задължителни	да	4.00	2	
Управление на проекти	Бистра Николова Боева	Задължителни	да	5.00	2	
Изграждане на екипи и групова ефективност	доц. д-р Ивана Димитрова Янкулова	Задължителни	да	5.00	2	
Измервания и методи в организационното поведение	доц. д-р Каполян Валентинов Харалампиев	Задължителни	да	6.00	4	
Среден успех от положени изпити:					5,00	ECTS: 10

Семестър

зимен

летен

Среден успех от положени изпити за годината: 5,00

Сбор на кредити за годината: 10

Общ брой кредити: 57

екран 2



## Само дисциплини за които няма оценка (т.е. **Невзети**):

- Списък на изпитите, за които съм включен в протокол
- Оценки, кредити и хорариуми по семестри
- Кредити от взети/невзети изпити по категории
- Списък на всички изборни дисциплини
- Разпис по дни и часове
- Учебен план
- Данни за мен
- Здравно осигуряване
- Записани изборни дисциплини, кредити

**Взети/невзети изпити, кредити, хорариуми по семестри**

Печат | Прати по ел.поща

**Справка за взети/невзети изпити**

Взети: ☐

Невзети: ☒

Покажи

Година: 2010/2011

Предмет	Преподавател	Тип	Взет	Оценка	януарска сесия ECTS
Организационни теории		Задължителни	не		0
Менджърски умения и компетентност	доц. д-р Емилия Борисова Алексиева	Избираеми	не		2
Среден успех от положени изпити:					ECTS: 0

Предмет	Преподавател	Тип	Взет	Оценка	юнска сесия ECTS
Трудова психология	Веселина Антонова Русинова	Задължителни	не		6
Потребителско поведение	доц. д-р Ангелия Петрова Спасова	Задължителни	не		3
Среден успех от положени изпити:					ECTS: 0

Семестър

зимен ☐

летен ☐

Среден успех от положени изпити за годината:

Сбор на кредити за годината: 0

Година: 2011/2012

Предмет	Преподавател	Тип	Взет	Оценка	януарска сесия ECTS
Експеримент и дизайн на психологическото изследване	доц. д-р Калоян Валентинов Харалампиев	Задължителни	не		2
Реклама	доц. д-р Ангелия Петрова Спасова	Задължителни	не		3
Комуникации и връзки с обществеността	доц. д-р Ангелия Петрова Спасова	Задължителни	не		2
Среден успех от положени изпити:					ECTS: 0

Семестър

зимен ☐

летен ☐

Среден успех от положени изпити за годината:

Сбор на кредити за годината: 0

Общ брой кредити: 0

екран 3

## Всички дисциплини (т.е. **Взети** и **Невзети**):

**Справка за взети/невзети изпити**

Взети: ☒

Невзети: ☒

Учебна година: Година

Покажи

Година: 2006/2007

Предмет	Тип	Взет	Оценка	януарска сесия ECTS
Представяне на проект	Изборни	да	6	3
Обектно-ориентиран анализ и проектиране на софтуерни системи	Задължителни	не		5
Съвременни Маркър езици	Изборни	не		6
Софтуерни технологии 1	Задължителни	не		5
Архитектура на софтуерни системи	Задължителни	не		5
Правни аспекти	Изборни	не		3
Интегриране на разпределени обекти (Middleware)	Задължителни	не		6
Среден успех:				6,00 ECTS: 3

Предмет	Тип	Взет	Оценка	юнска сесия ECTS
Управление на качеството	Задължителни	не		6
Практикум	Задължителни	не		1
Управление на проекти	Задължителни	не		5
Среден успех:				ECTS: 0

Семестър

зимен ☐

летен ☐

Среден успех за годината: 6,00

Сбор на кредити за годината: 3

Покрити ли са изискванията за годината: да

екран 4

## Учебен план

От тази справка можете да изтеглите своя учебен план



## Данни за мен

Това трябва да са Вашите актуални данни. Ако има неточности е задължително да се свържете с [отдел студенти](#) за отстраняването им

Справки		Активен период: 2012/2013 летен, магистри					
<ul style="list-style-type: none"><li>Списък на изпитите, за които съм включен в протокол</li><li>Оценки, кредити и хорариуми по семестри</li><li>Кредити от взети/невзети изпити по категории</li><li>Списък на всички изборни дисциплини</li></ul>		<ul style="list-style-type: none"><li>Разпис по дни и часове</li><li>Учебен план</li><li>Данни за мен</li><li>Здравно осигуряване</li><li>Записани изборни дисциплини, кредити</li></ul>					
Основни данни							
Студент:							
Факултетен номер:							
Учебен план:		ТУК СЛЕДВА ДА ИМА ДАННИ					
Начин на финансиране:							
Основание:							
Статут:		ВАШИТЕ АКТУАЛНИ					
Тип прием:							
Пол:							
ЕГН:		ИЗТРИТИ СА, ЗА ДА СЕ ЗАПАЗИ ПОВЕРИТЕЛНОСТТА НА ИНФОРМАЦИЯТА					
Дата на раждане:							
Гражданство:							
Потребителско име:							
Семестри							
Уч. година	Семестър	Учебен план	Семестър-уч. план	Тип статут			
2010/2011	зимен, магистри	2010 ОПУО(рмс)	1	Записан			
2010/2011	летен, магистри	2010 ОПУО(рмс)	2	Записан			
2011/2012	зимен, магистри	2010 ОПУО(рмс)	3	Записан			
Адреси							
Тип	Държава	Област	Община	Град	Пощенски код	Адрес	Използва се за контакт
Постоянен	България	София-град	Столична	София	0		не
Постоянен	България	София-град	Столична	София	0		не
Постоянен	България	София-град	Столична	София	0		не

## Здравно осигуряване

Това е примерен статут на здравно осигуряване

Справки		Активен период: 2012/2013 летен, магистри										
<ul style="list-style-type: none"><li>Списък на изпитите, за които съм включен в протокол</li><li>Оценки, кредити и хорариуми по семестри</li><li>Кредити от взети/невзети изпити по категории</li><li>Списък на всички изборни дисциплини</li></ul>		<ul style="list-style-type: none"><li>Разпис по дни и часове</li><li>Учебен план</li><li>Данни за мен</li><li>Здравно осигуряване</li><li>Записани изборни дисциплини, кредити</li></ul>										
Здравно осигуряване												
 Печат    Прати по ел. поща												
Здравноосигурителен статут												
Година	Януари	Февруари	Март	Април	Май	Юни	Юли	Август	Септември	Октомври	Ноември	Декември
2006												
2007												
2008												
Подадени декларации за здравно осигуряване												
Осигурител	Дата на декларация	Начална дата	Номер на декларация									
Трудов договор	01.10.2010	01.10.2010										

Съобщения | Справки | Невзети изпити | Смяна на парола

## Внимание СЛЕДВАЩОТО МЕНЮ Е АКТИВНО САМО В КАМПАНИЯ ЗА ЗАПИСВАНЕ

### Записване за изборни дисциплини

Технологията за записване на изборни курсове е следната:

Администраторът на Информационната система стартира *Кампания за записване на изборни дисциплини*, като обявява нейните **начална дата и крайна дата**. Целия този период е разделен на два етапа, които означаваме като **първи етап** и **втори етап**.

През **първия етап** (който може да започне далеч преди началото на семестъра за който се записват изборни дисциплини) студентът записва желани дисциплини. Първият етап приключва около две седмици след започване на семестъра. До приключване на първия етап, студентът трябва да се е ориентирал кои точно ще са дисциплините (освен задължителните), които ще посещава през семестъра и ще се яви на изпит. Тези дисциплини трябва да са измежду избраните по време на първия етап.

След приключване на втория етап, за записани изборни дисциплини се приемат онези, чийто приоритет е **твърдо решил**. Студент не може да променя избора си на дисциплини след приключване на периода на кампанията. Това може да се прави само от администратора, като използването на тази възможност е крайно нежелателна.

По време на първия етап студентът може да прави неограничени промяни в избора си – да записва, да отписва, отново да записва.

По време на втория етап студентът може само да **отпише** дисциплина. След като дисциплина е отписана по време на втория етап, тя не може повторно да бъде записана.

Услугата **Записване за изборни дисциплини** е видима само по време на *Кампания за записване на изборни дисциплини* в която е включен учебния план по който се обучава студента. При избиране се появява екран подобен на:

Записване за изборни дисциплини			
Начало на първи етап на кампанията:	21.2.2007		
Начало на втори етап на кампанията:	19.3.2007		
Край на кампанията:	25.3.2007		
Текущ статус на кампанията:	Първа фаза на записване за изборни дисциплини		
Само тези към моя учебен план - текущ семестър:	<input checked="" type="radio"/>		
Само тези към моя учебен план - останали:	<input type="radio"/>		
Само тези извън моя учебен план:	<input type="radio"/>		
Име(Уч. планове)	Тип	Преподавател	Тип на изпита
Datawarehousing(СофТех(рм))	И	Цветелина Николова Мечкарова	Текуща оценка Твърдо решил <input type="button" value="Залиши"/>
Аспектно ориентирано проектиране и програмиране(СофТех(рм))	И	Александър Бойчев Колев	Текуща оценка Твърдо решил <input type="button" value="Залиши"/>
Компонентно ориентиран софтуерни технологии(СофТех(рм))	И	доц. д-р Силвия Христова Илиева	Изпит Твърдо решил <input type="button" value="Залиши"/>
Програмиране на Java сървърни приложения(СофТех(рм);РСИМТ(рм))	И	доц. д-р Боян Паскалев Бончев	Изпит Твърдо решил <input type="button" value="Залиши"/>
Програмиране на Интернет приложения(СофТех(рм))	И	ст.н.с. д-р Васил Тодоров Василев	Изпит Твърдо решил <input type="button" value="Залиши"/>
Софтуерни технологии 2 (Гъвкави методологии за разработване на софтуер)(СофТех(рм))	И	доц. д-р Силвия Христова Илиева	Изпит Твърдо решил <input type="button" value="Залиши"/>
Софтуерни шаблони за проектиране(СофТех(рм))	И	доц. д-р Боян Паскалев Бончев	Изпит Твърдо решил <input type="button" value="Залиши"/>
Управление на софтуерна фирма(СофТех(рм))	И	доц. д-р Румен Василев Николов	Текуща оценка Твърдо решил <input type="button" value="Залиши"/>

Екранът съдържа информация за етапите на кампанията (в конкретния случай началото е на 21.2.2007, началото на втория етап е на 19.3.2007 и края на кампанията е на 25.3.2007).

Редът **Текущ статус на кампанията** показва на текущата дата в кой от двата етапа се намираме.

С трите радиобутона се избира кои дисциплини да станат достъпни

При избор на **Само тези към моя учебен план – текущ семестър** ще стане достъпен списъкът от изборни дисциплини които са посочени в учебния план на студента за настоящия му семестър на обучение

При избор на **Само тези към моя учебен план – останали**. Ще даде списък от изборни дисциплини, които се предлагат през текущия семестър и са свързани с дисциплини от учебния план на студента, но тези дисциплини не са от семестъра му на обучение в момента (т.е. или са от минали или от бъдещи семестри При избор на **Само тези извън моя учебен план** става достъпен списъкът от дисциплини, които ще се преподават през семестъра но не са посочени в учебния план на студента. Записването на такива дисциплини е възможно, но те ще се смятат за факултативни (т.е. техните кредити няма да се имат предвид при отчитане на необходимия брой кредити за завършване на образованието). Факултативна дисциплина може да бъде призната за изборна с разрешение на ръководството на учебната програма към която е студента след писмена молба и обосновка.

Информацията в колоните на списъка:

**Име** – Име на дисциплината, което е връзка към описанието ѝ. След името в скоби са изброени съкратените имена на учебните планове за които се предлага тази дисциплина. В скоби след името на учебния план са посочени допълнителни спецификации на учебния план (**Редовно/Задочно, Маистри/Бакалаври, Специалисти/НеСпециалисти**). Предвижда се да се посочи и какъв е типа на дисциплината в съответния учебен план (**Задължителна, Изборна, Факултативна**)

**Преподавател** – преподавателя титуляр на дисциплината;

**Вид на изпита** – Изпит, Проект, Текуща оценка, ....

След всяка дисциплина има комбо-бокс от който се избира желания приоритет и бутон **Запиши** с който дисциплината става записана с приоритета посочен в комбо-бокса. След записване на дисциплинта в края на ред се появява отметка.

#### Записване за изборни дисциплини

Начало на първи етап на кампанията:	01.11.2007
Начало на втори етап на кампанията:	30.11.2007
Край на кампанията:	10.12.2007
Текущ статус на кампанията:	Първа фаза на записване за изборни дисциплини
Семестър:	2007/2008 зимен, магистри
Само тези към моя учебен план - текущ семестър:	<input checked="" type="radio"/>
Само тези към моя учебен план - останали:	<input type="radio"/>
Само тези извън моя учебен план:	<input type="radio"/>

Име(Уч. планове)	Тип	Преподавател	Тип на изпита		
Implementing and Administering Security in a Microsoft Windows Network(ИС(рмс))	И	гл.ас. ГЕОРГИ ИВАНОВ ГЕОРГИЕВ	Изпит	Твърдо решил	Запиши
Implementing Microsoft Windows 2000 Clustering(ИС(рмс))	И	гл.ас. ГЕОРГИ ИВАНОВ ГЕОРГИЕВ	Изпит	Твърдо решил	Запиши ✓ Отпиши
Практикум на Oracle-Разработка на приложения(ИС(рмс))	И	доц. д-р Калинка Михайлова Капомянова	Изпит	Твърдо решил	Запиши ✓ Отпиши
Разпознаване на образи(ИИ(рмс);ИИ(рмс);ИС(рмс);Мех&роб(рмс);Мех&роб(рмс))	И	ст.н.с. II д-р Димо Тодоров Димов	Изпит	Твърдо решил	Запиши ✓ Отпиши
Стаж(ИС(рмс))	И	Липсва	Текуща оценка	Колебая се	Запиши ✓ Отпиши

Спецификата за нашия факултет е, че при избиране има само една опция - „Твърдо решил”. Често студентите „забравят” да се запишат, а колебаещите се „забравят да преминат от статут „колебая се” към статут „твърдо решил”. Ограничаването на опциите води до малко по-експедитивно избиране.

Когато изпуснете срока за избиране на дисциплина трябва да напишете писмо до администратора на СУСИ Зорница Ангелова – ([zangelova@phls.uni-sofia.bg](mailto:zangelova@phls.uni-sofia.bg), [zory\\_angel@abv.bg](mailto:zory_angel@abv.bg) или [zory\\_angel@yahoo.com](mailto:zory_angel@yahoo.com)). Процедурата се извършва само в Интернет. Не търсете кабинет, не звънете по телефон, не използвайте колегите си за куриери – писмото Ви ще се запази като електронен архив и е единствения начин да бъдете записани. Изберете си адрес и в писмото задължително укажете 3 имена, факултетен номер и списък на избраните дисциплини. Ако до 10 дни в СУСИ не получите съобщение за записване в указаните дисциплини – пишете пак, този път на всички мейли! Внимание: пишете с копие до всички адреси, не пращайте отделни писма, защото така може да създадете излишна работа на администратора.

*Ако изпитвате затруднение, не намирайте отговор или нещо Ви притеснява*

---

Администратора на СУСИ  
за Философски факултет е  
Зорница Ангелова  
[zangelova@phls.uni-sofia.bg](mailto:zangelova@phls.uni-sofia.bg),  
[zory\\_angel@abv.bg](mailto:zory_angel@abv.bg)  
или  
[zory\\_angel@yahoo.com](mailto:zory_angel@yahoo.com)

Пишете! ;)